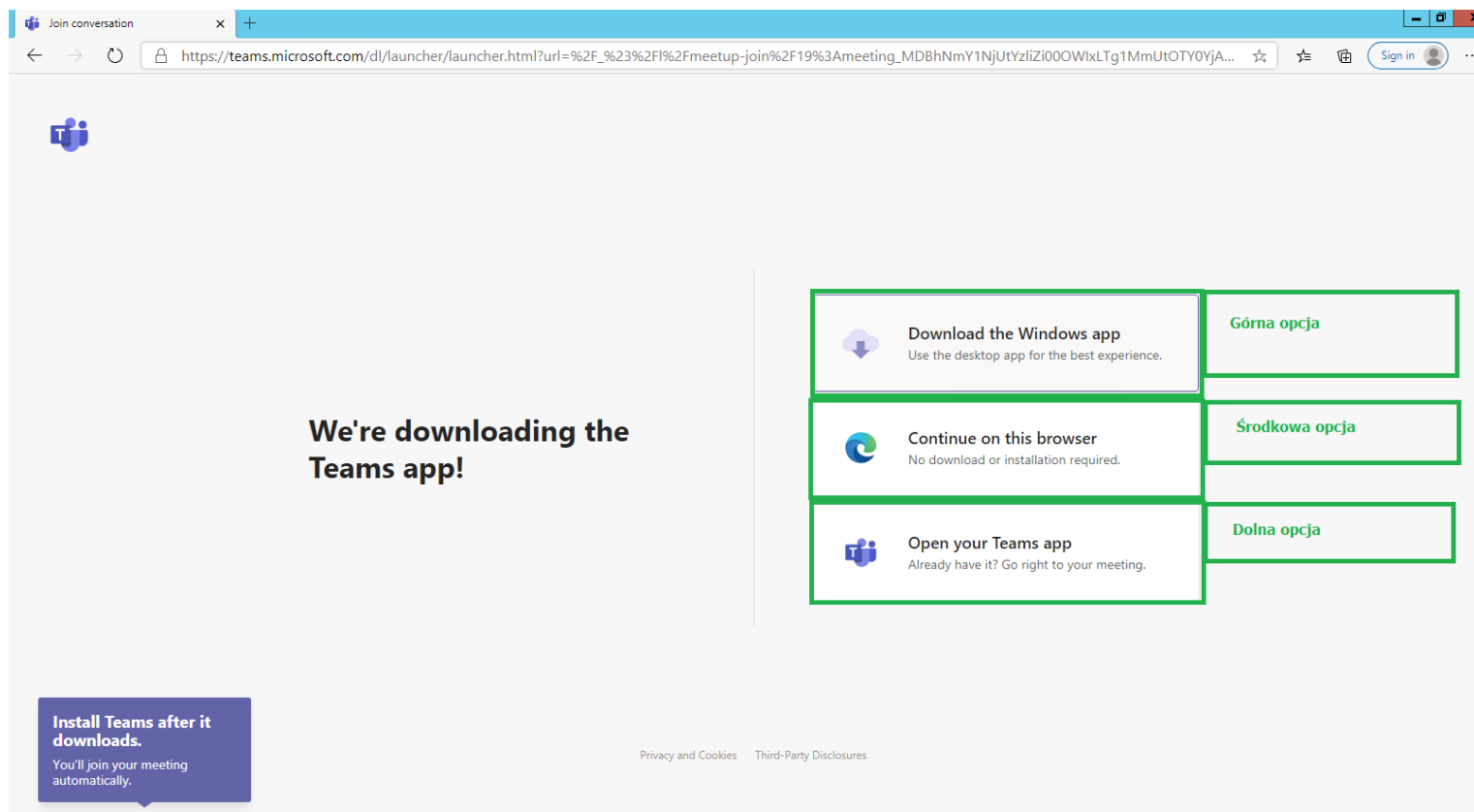


Link do spotkania – zarówno ten rozesłany Państwu w wiadomości od organizatorów, jak i automatycznie wygenerowany przez aplikację MS Teams – zezwala na uczestnictwo w spotkaniu bez konieczności posiadania adresu w domenie @uj.edu.pl. Jest to możliwe również dla osób, które w ogóle nie dysponują kontem powiązanym z usługami Microsoft: prywatnym lub służbowym w instytucji innej niż Uniwersytet Jagielloński.

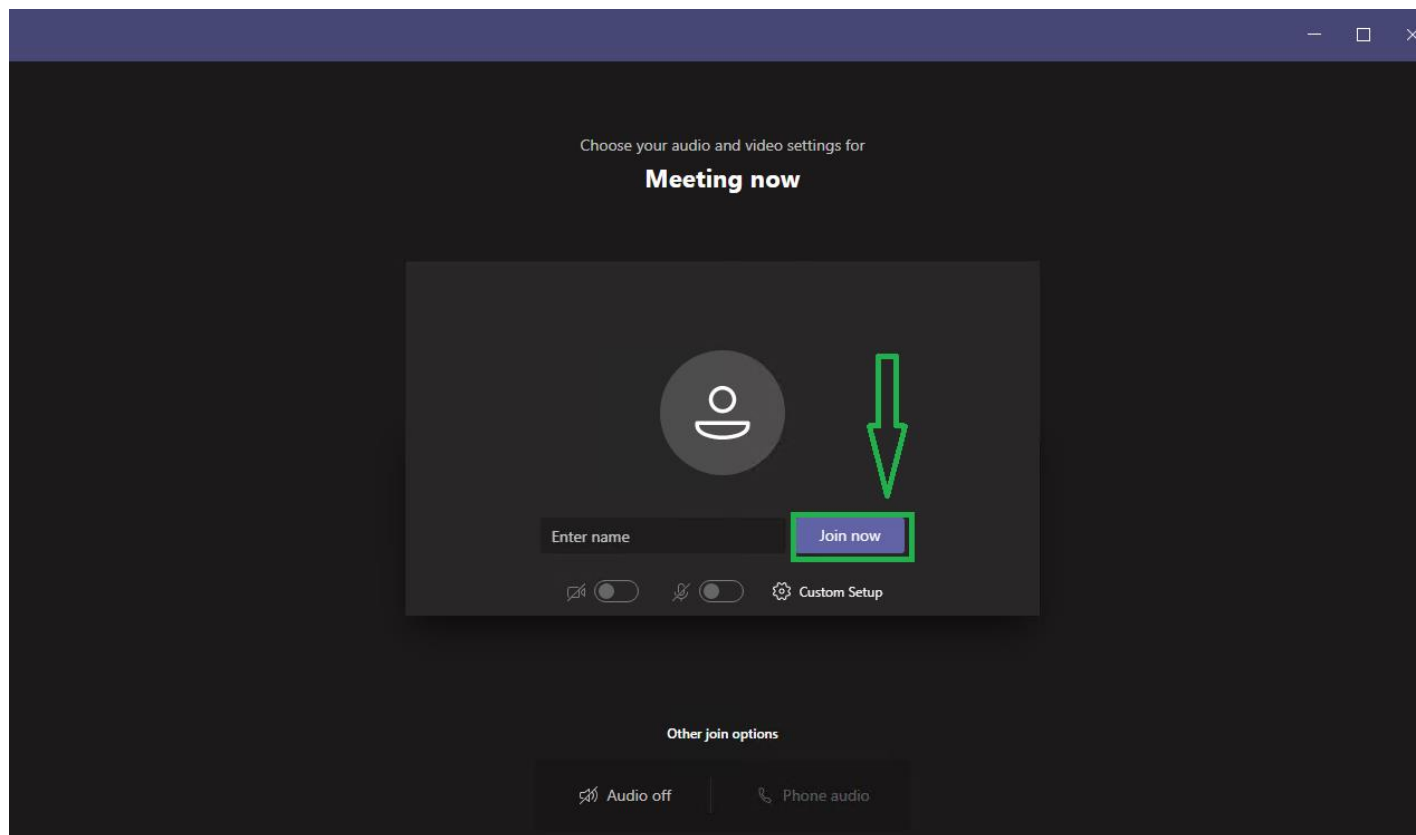
Po otwarciu linku w przeglądarce internetowej można **wybrać jedną z trzech opcji** (na wszelki wypadek prezentujemy anglojęzyczną wersję MS Teams, lecz w większości przypadków będą Państwo mieli dostęp do wersji w języku polskim):



Dołączanie do spotkań / instrukcja

Górna opcja: Pobierz aplikację na komputer

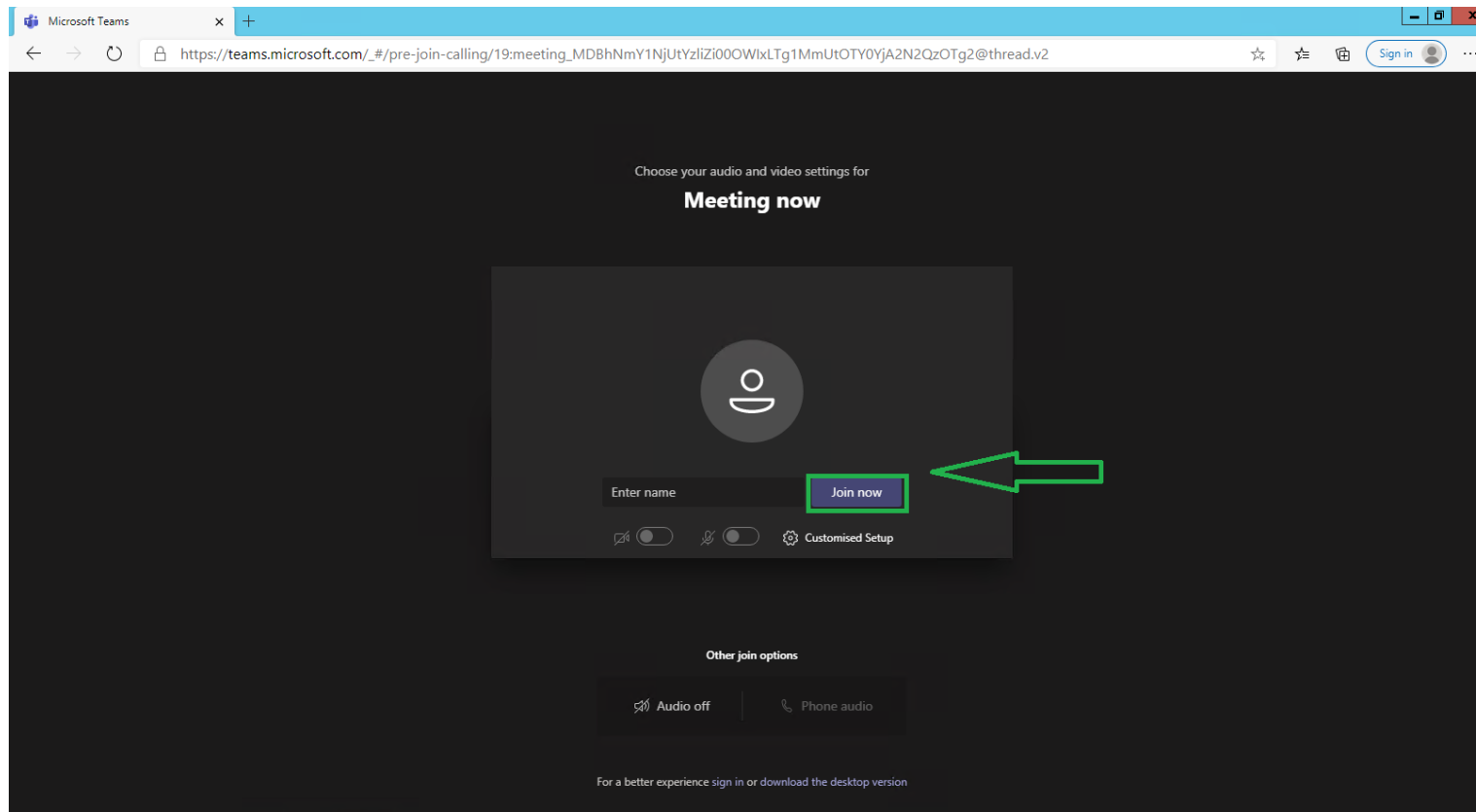
Rekomendujemy właśnie ten sposób, czyli pobranie aplikacji. Po jej zainstalowaniu będziemy mieć bezpośredni dostęp do aplikacji Teams (skrót na pulpicie oraz w pasku zadań Windows), dzięki której gość – bez zalogowania – może wejść do spotkania, **podając swoje pełne imię i nazwisko** (w celu "podpisania się") oraz uczestniczyć w nim. Po ponownym otwarciu linku do spotkania, możemy wybrać już zainstalowaną aplikację (dolna opcja), zobaczymy wówczas poniższe okno:



Uprzejmie prosimy o dołączanie do spotkania bez włączonej kamery oraz z wyciszonym mikrofonem, czyli wyłączenie przełączników pod polem wprowadzania imienia i nazwiska – suwaki powinny być przesunięte w lewą stronę.

Dołączanie do spotkań / instrukcja

Środkowa opcja: Kontynuuj w przeglądarce. Po wybraniu tej opcji otwiera się w przeglądarce okno, w którym gość podaje swoje dane:



Uprzejmie prosimy o **podanie pełnego imienia i nazwiska** oraz o **dołączanie do spotkania bez włączonej kamery i z wyciszonym mikrofonem**, czyli wyłączenie przełączników pod polem wprowadzania imienia i nazwiska (suwaki powinny być przesunięte w lewą stronę).

Dolna opcja: Otwórz swoją aplikację Teams przeznaczona jest dla osób, które już posiadają zainstalowaną aplikację MS Teams na komputerze i są zalogowani. Uprzejmie prosimy tylko wyłączyć kamerę oraz wyciszyć mikrofon podczas dołączania – a także **upewnić się, czy Państwa konto powiązane z aplikacją Teams jest zgodne z adresem e-mail wykorzystanym do rejestracji na konferencję**, na który otrzymali Państwo wiadomość od organizatorów.